

Управление программными продуктами

Если софтверными ключами защищаются несколько программных продуктов разработчика, то все эти программы должны быть зарегистрированы на странице **Продукты** в Личном кабинете СА:

Продукты

Заказы

Серийные номера

Групповая работа с ключами


Документация

[Сервер активации](#) → Продукты

Продукты

Управление программными продуктами.

Добавить программный продукт

Код	Название	По умолчанию	<input type="checkbox"/> Доступность для назначения	Действия
0	Защищённая программа	да	доступен	Изменить Удалить
1	 Трёхдневная программа	да	доступен	Изменить Удалить
2	calc		доступен	Изменить Удалить
3	calc.exe		доступен	Изменить Удалить

Чтобы зарегистрировать на СА новый программный продукт, выполните авторизацию на сайте, перейдите на страницу **Продукты** и нажмите на кнопку **Добавить программный продукт**.

В появившемся диалоге задайте необходимые параметры продукта и нажмите на кнопку **Сохранить**:

Продукт

Заккрыть окно

Поля, выделенные **этим цветом**, обязательны для заполнения.

Код: 5

Название:

☒ Доступен для назначения серийным номерам

☐ Продукт по умолчанию для новых серийных номеров


☐ Для распространения демо-версий

Отмена

Сохранить

Элементы интерфейса диалога регистрации продукта:

Элемент	Назначение
Код (обязательный)	Номер продукта, число в диапазоне от 1 до 255. Уникальное значение.
Название (обязательный)	Произвольное название. Уникальное значение.
Флаг Доступен для назначения серийным номерам	Задаёт возможность использования (назначения, активации и т. п.) софтверных ключей для продукта.

Флаг Продукт по умолчанию для новых серийных номеров	<p>Если флаг установлен, то софтверные ключи будут зарегистрированы на данный продукт по умолчанию.</p> <p>При установке данного флага автоматически устанавливается флаг Доступен для назначения серийным номерам.</p>
Флаг Для распространения демо-версий	<p>Если флаг установлен, то возможно создание демо-версий. В случае установки флага в списке продуктов перед названием продукта стоит знак .</p>

После этого диалог закрывается, и новый продукт появится в списке. Список содержит информацию о каждом из зарегистрированных продуктов.

Если установлен флаг **Доступность для назначения** то в списке будут отображаться только те продукты, которые можно ассоциировать с софтверными ключами Guardant SP.

Ссылка **Изменить** в столбце **Действия** позволяет редактировать данные о программе. При нажатии на ссылку открывается окно редактирования параметров:

Продукт

Заккрыть окно

Поля, выделенные **этим цветом**, обязательны для заполнения.

Код:

Название:

☒ Доступен для назначения серийным номерам

☐ Продукт по умолчанию для новых серийных номеров

☐ Для распространения демо-версий

Отмена Сохранить

Можно изменять значения элементов **Код** и **Название**.

Доступность флагов для изменения зависит от их текущих значений. Например, флаги недоступны для изменения в случае, если установлен флаг **Продукт по умолчанию для новых серийных номеров**.

Ссылка **Удалить** в столбце **Действия** позволяет удалить продукт. При нажатии на ссылку открывается окно подтверждения удаления продукта:


Подтверждение

Заккрыть окно

Вы действительно хотите удалить информацию о продукте?

Да Нет

Ссылка **Удалить** недоступна в случае невозможности удаления продукта. Причину можно увидеть во всплывающей подсказке, появляющейся при наведении курсора мыши на ссылку **Удалить**:

Код	Название	По умолчанию	<input type="checkbox"/> Доступность для назначения	Действия	
0	Криптоплагин		доступен	Изменить Удалить	Удаление невозможно Удаление / изменение невозможно, т.к. имеются данные связанные с этой записью.
1	Windows 8		доступен	Изменить Удалить	
2	MS Office 2013		доступен	Изменить Удалить	
3	 Trial		доступен	Изменить Удалить	
4	 trial 2		доступен	Изменить Удалить	
5	 Тест	да	доступен	Изменить Удалить	
6	Новый программный продукт 1		не доступен	Изменить Удалить	
7	Новый программный продукт 2	да	доступен	Изменить Удалить	

Невозможно удалить продукты в случае:

- Имеются данные, связанные с продуктом.
- Продукт отмечен как "Продукт по умолчанию" для назначения серийным номерам.